2019-2020
MICS në Republikën e Kosovës
dhe
MICS me komunitetet Rom, Ashkali dhe Egjiptian në Republikën e Kosovës

MICS

Anketa e Treguesve të Shumëfishtë

Mostra & Karakteristikat e Anketës

ask — AGJENCIA E STATISTIKAVE TË KOSOVËS / AGENCIJA ZA STATISTIKE KOSOVA / KOSOVO AGENCY OF STATISTICS

Shkalla e përgjigjes

Ekonomi familjare
Kosovë

	Numri	Shkalla e përgjigjes
Të mostruara	6,556	91
Të banuara	5,661	
Të intervistuara	5,124	

Komunitetet Rom, Ashkali dhe Egjiptian në Kosovë

	Numri	Shkalla e përgjigjes
Të mostruara	1,459	94
Të banuara	1,295	
Të intervistuara	1,221	

Femra të moshës 15–49 vjeç
Kosovë

	Numri	Shkalla e përgjigjes
Të kualifikueshme	6,483	81
Të intervistuara	5,275	

Komunitetet Rom, Ashkali dhe Egjiptian në Kosovë

	Numri	Shkalla e përgjigjes
Të kualifikueshme	1,721	87
Të intervistuara	1,493	

Meshkuj të moshës 15–49 vjeç
Kosovë

	Numri	Shkalla e përgjigjes
Të kualifikueshëm	3,197	66
Të intervistuar	2,102	

Komunitetet Rom, Ashkali dhe Egjiptian në Kosovë

	Numri	Shkalla e përgjigjes
Të kualifikueshëm	874	74
Të intervistuar	645	

Fëmijët nën 5 vjeç
Kosovë

	Numri	Shkalla e përgjigjes
Të kualifikueshëm	1,781	86
Nënat/Kujdestarët e intervistuar	1,539	

Komunitetet Rom, Ashkali dhe Egjiptian në Kosovë

	Numri	Shkalla e përgjigjes
Të kualifikueshëm	811	91
Nënat/Kujdestarët e intervistuar	737	

Fëmijët e moshës 5–17 vjeç
Kosovë

	Numri	Shkalla e përgjigjes
Të kualifikueshëm	2,691	89
Nënat/Kujdestarët e intervistuar	2,381	

Komunitetet Rom, Ashkali dhe Egjiptian në Kosovë

	Numri	Shkalla e përgjigjes
Të kualifikueshëm	839	92
Nënat/Kujdestarët e intervistuar	771	

Testimi i cilësisë së ujit
Kosovë

	Numri
Të mostruara	1,646
Të banuara	1,419
Testime të përfunduara të cilësisë së ujit të EF	1,179
Testime të përfunduara të cilësisë së ujit të burimit	1,090

Testimi i cilësisë së ujit të Ekonomive Familjare: 83

Testimi i cilësisë së ujit të burimit: 77

Komuniteter Rom, Ashkali dhe Egjiptian në Kosovë

	Numri
Të mostruara	407
Të banuara	362
Testime të përfunduara të cilësisë së ujit të EF	323
Testime të përfunduara të cilësisë së ujit të burimit	317

Testimi i cilësisë së ujit të Ekonomive Familjare: 89

Testimi i cilësisë së ujit të burimit: 88

Zbatimi i anketës

Agjencia zbatuese:
Agjencia e Statistikave të Kosovës

Korniza e mostrës :
Regjistrimi i Popullsisë, dhe Banesave në Kosovë 2011

Azhurnimi i qarqeve regjistruese
qershor - shtator 2019

Trajnimi i intervistuesve :
tetor – nëntor 2019

Puna në terren :
dhjetor 2019 – mars 2020

Pyetësorët :
Ekonomia familjare
Femrat e moshës 15–49
Meshkujt e moshës 15–49
Fëmijët nën moshën 5 vjeç
Fëmijët e moshës 5–17 vjeç
Testimi i Cilësisë së Ujit
Formulari për regjistrimin e vaksinave në Qendrën Shëndetësore

Karakteristikat e Popullsisë

Shpërndajra e popullatës së EF sipas moshës dhe gjinisë
Kosovë

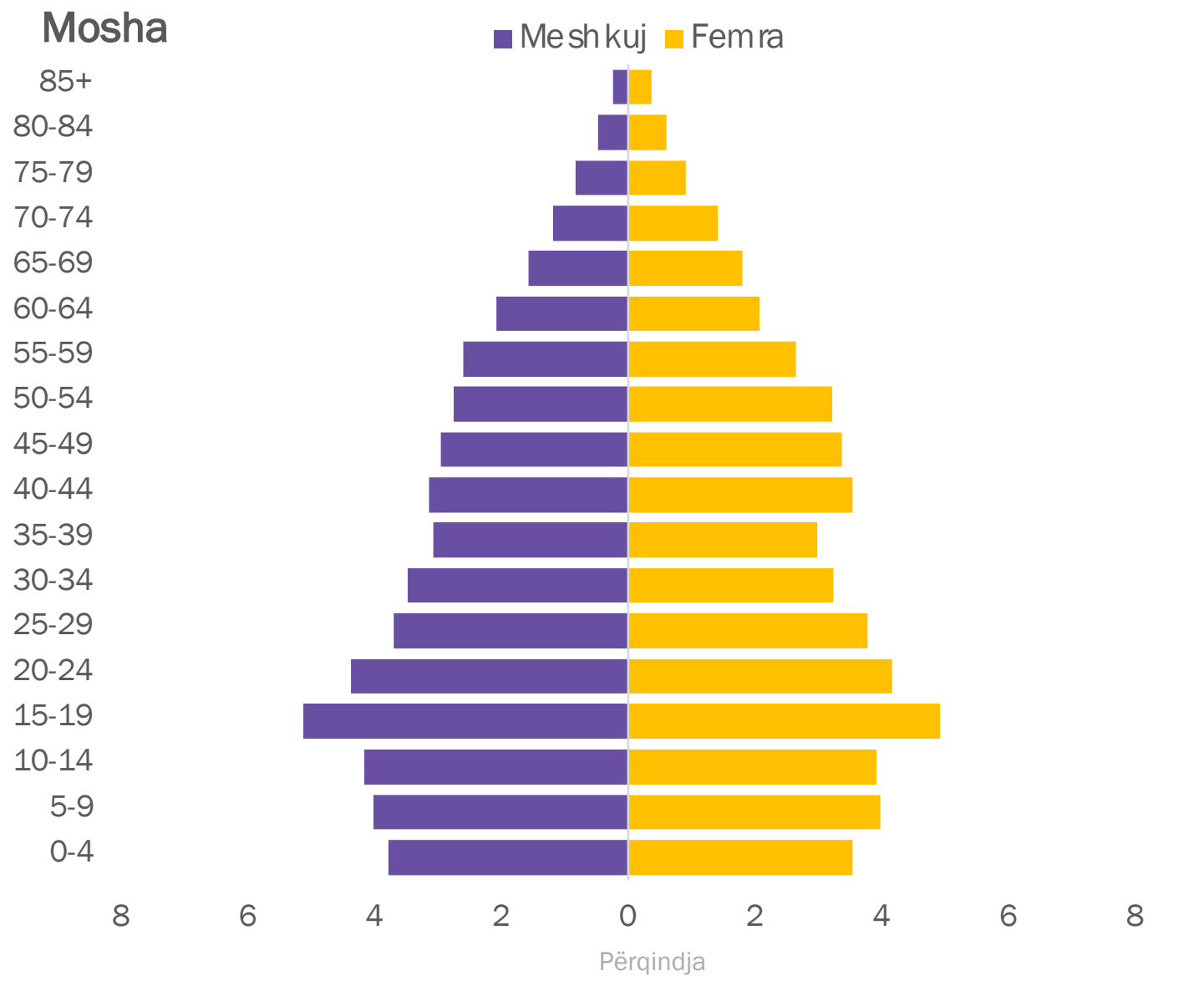

Shpërndarja e përqindjes së popullatës së ekonomive familjare sipas grup-moshës dhe gjinisë

Shpërndajra e popullatës së EF sipas moshës dhe gjinisë
Komunitetet Rom, Ashkali dhe Egjiptian në Kosovë

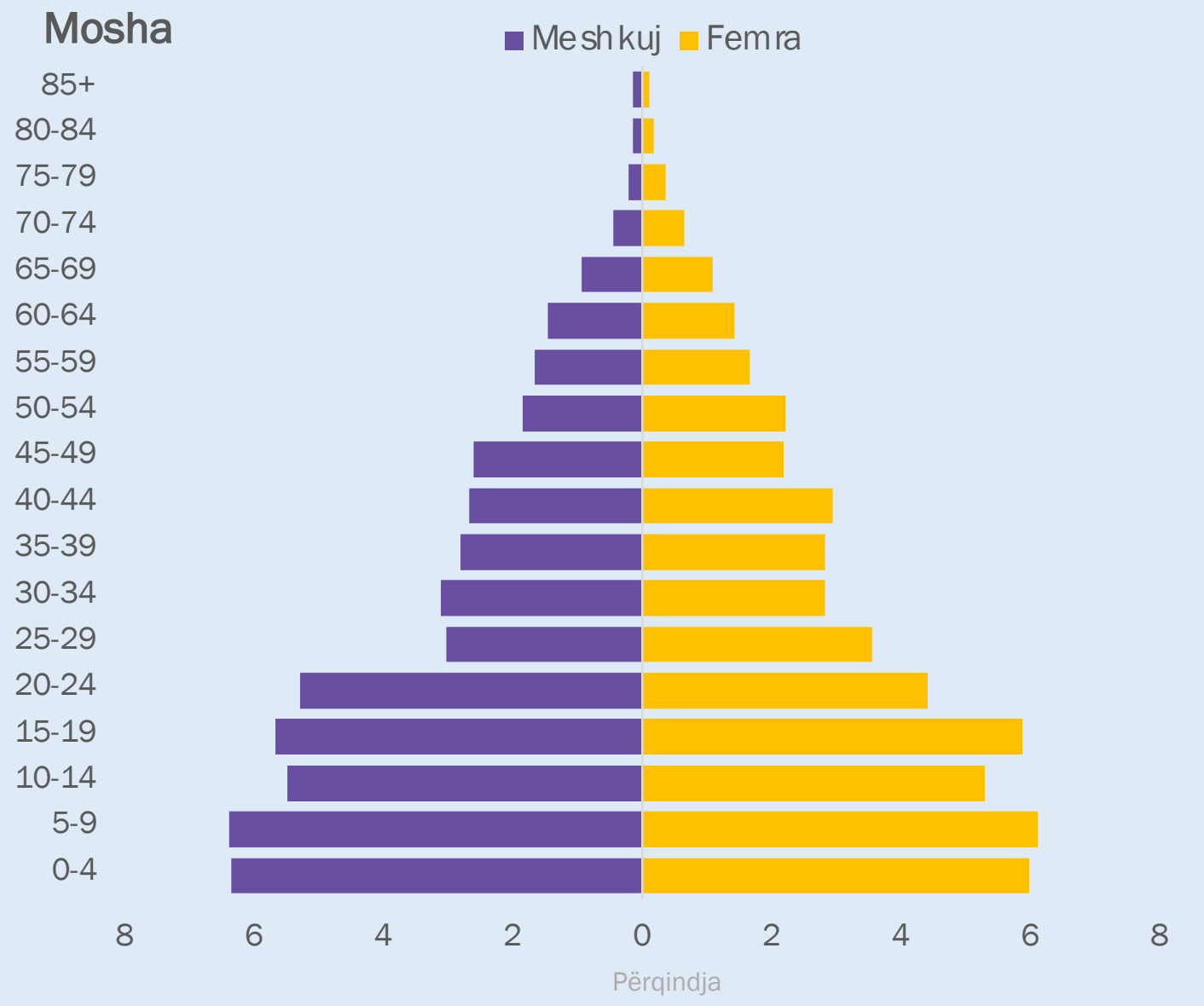

Shpërndarja e përqindjes së popullatës së ekonomive familjare sipas grup-moshës dhe gjinisë

Përbërja e ekonomisë familjare & Karakteristikat e kryefamiljarit të EF
Kosovë

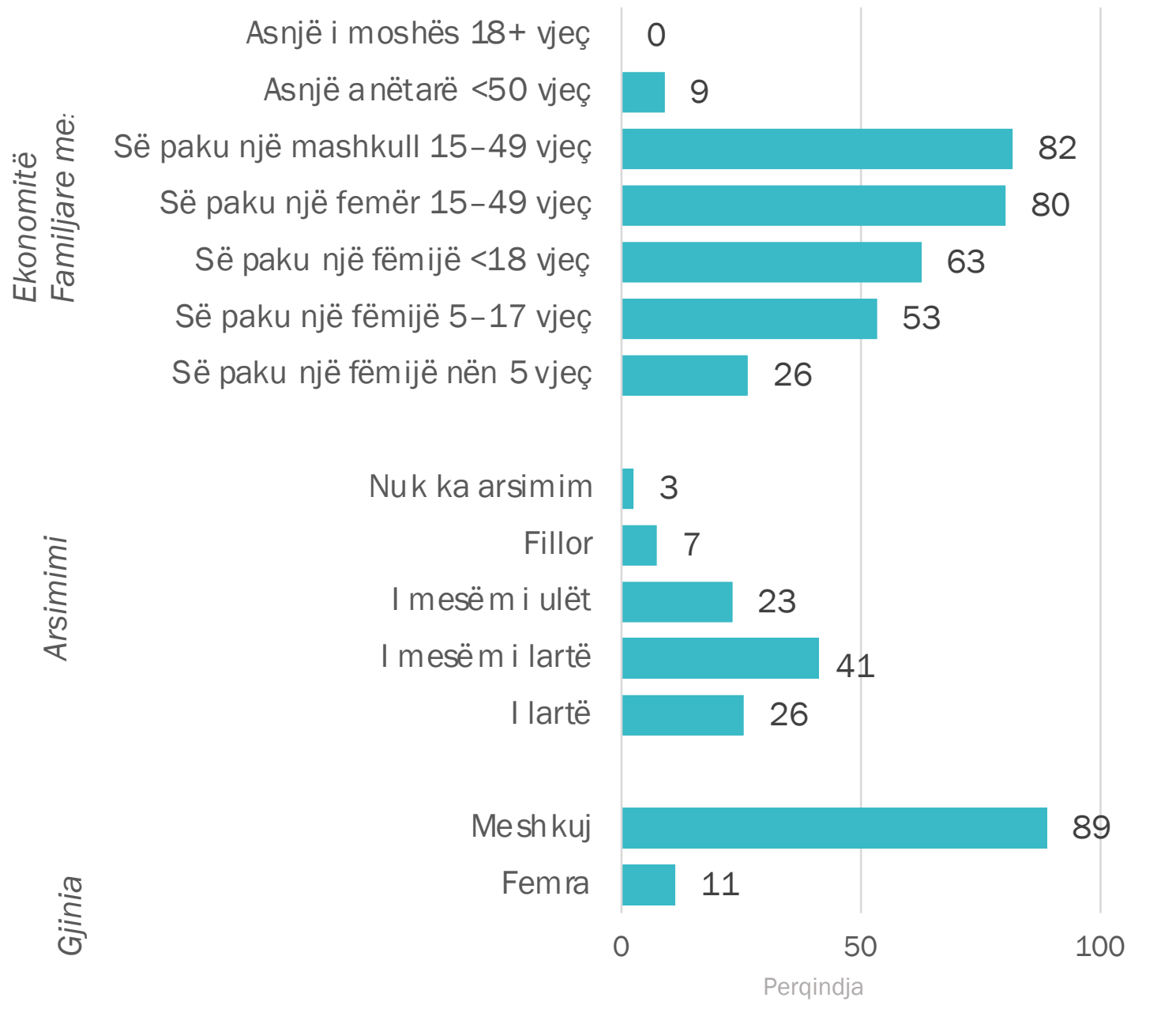

Përqindja e ekonomive familjare sipas karakteristikave të përzgjedhura

Përbërja e ekonomisë familjare & Karakteristikat e kryefamiljarit të EF
Komunitetet Rom, Ashkali dhe Egjiptian në Kosovë

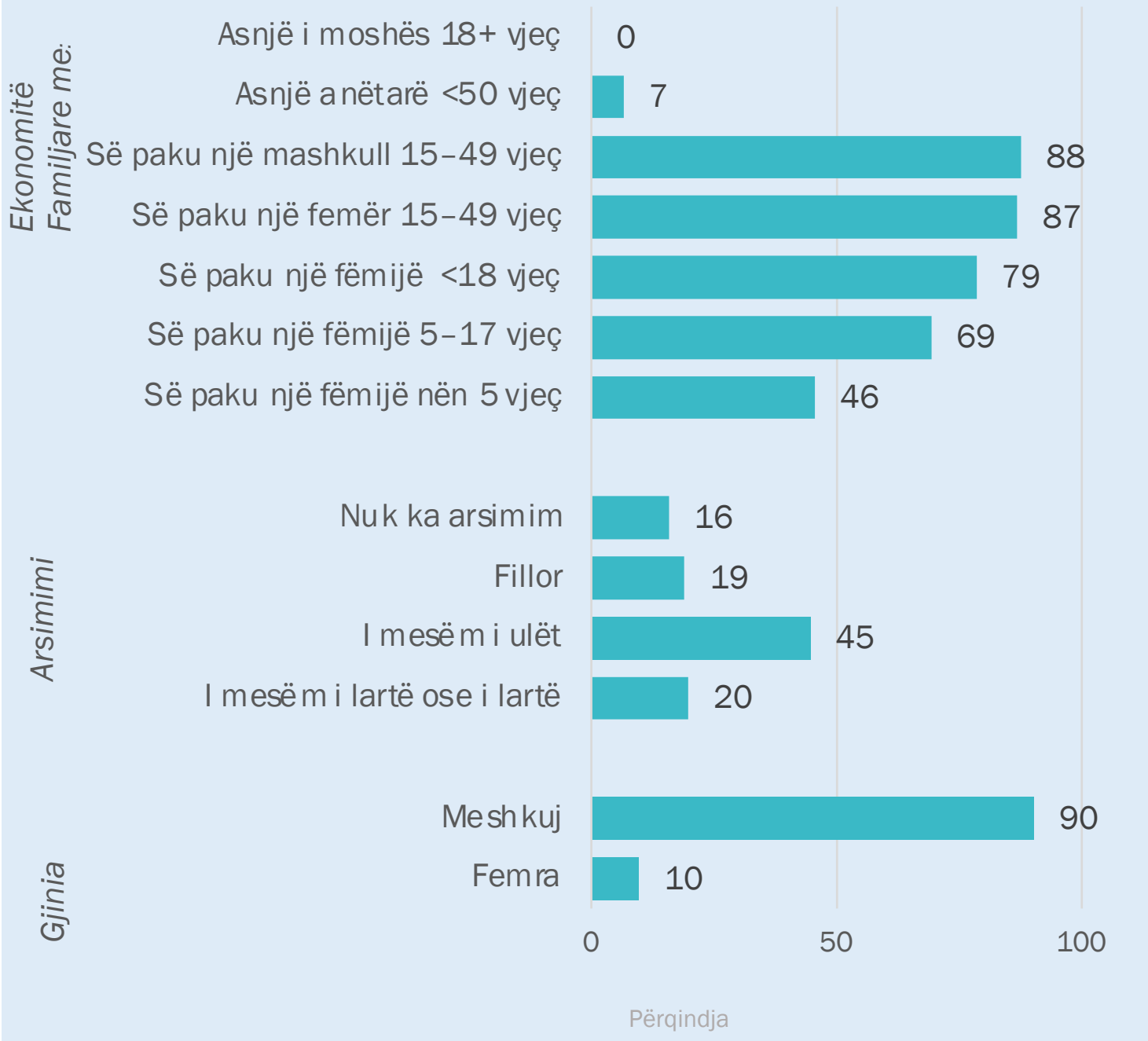

Përqindja e ekonomive familjare sipas karakteristikave të përzgjedhura

Madhësia mesatare e ekonomisë familjare

	Kosovë	Komunitetet Rom, Ashkali dhe Egjiptian në Kosovë
Totali	4.9	5.8

Numri mesatar i anëtarëve të ekonomisë familjare

Profili i Femrave dhe Meshkujve
Kosovë

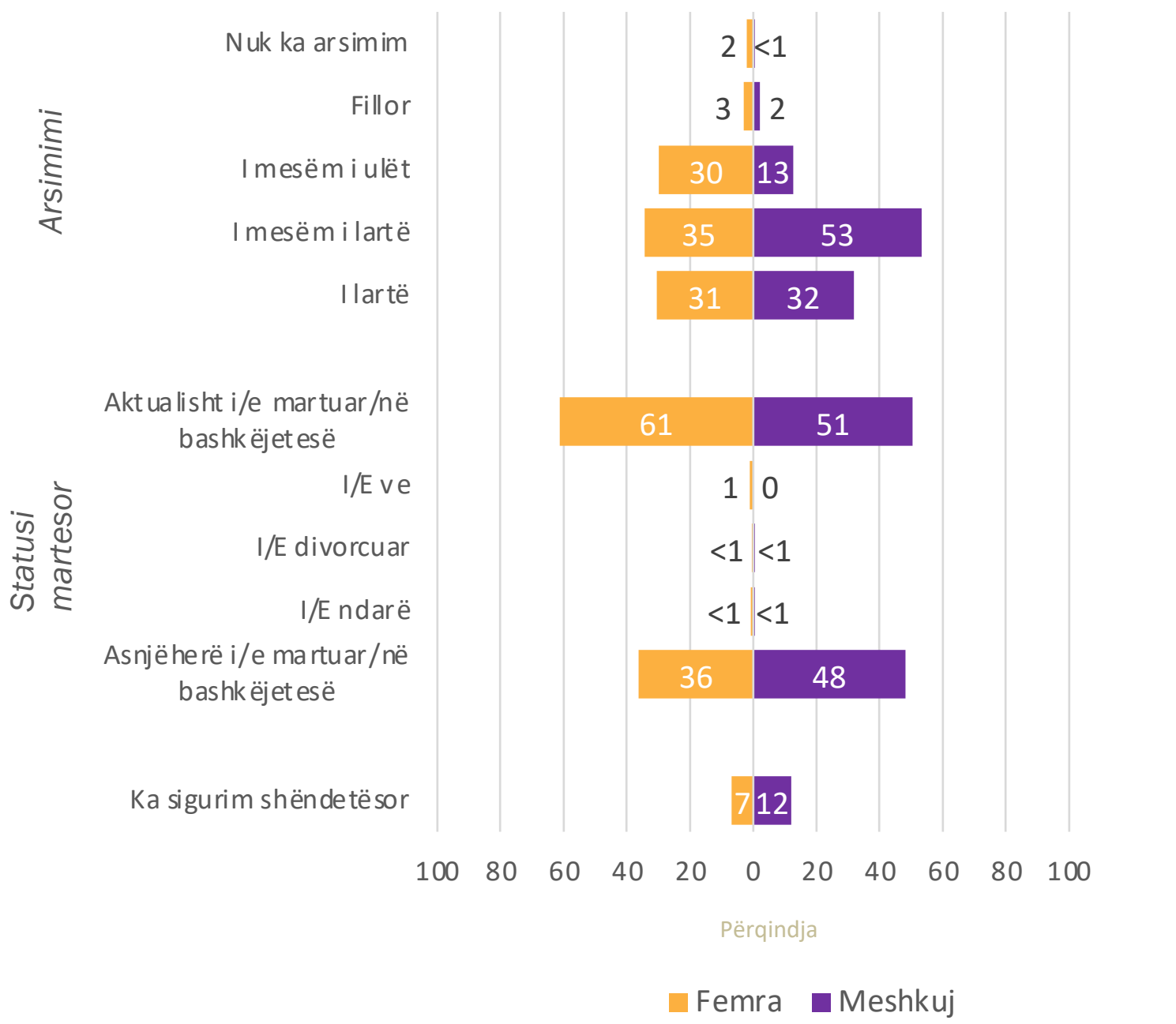

Shpërndarja në përqindje e femrave dhe meshkujve të moshës 15–49 vjeç sipas karakteristikave të përgjithshme

Profili i Femrave dhe Meshkujve
Komunitetet Rom, Ashkali dhe Egjiptian në Kosovë

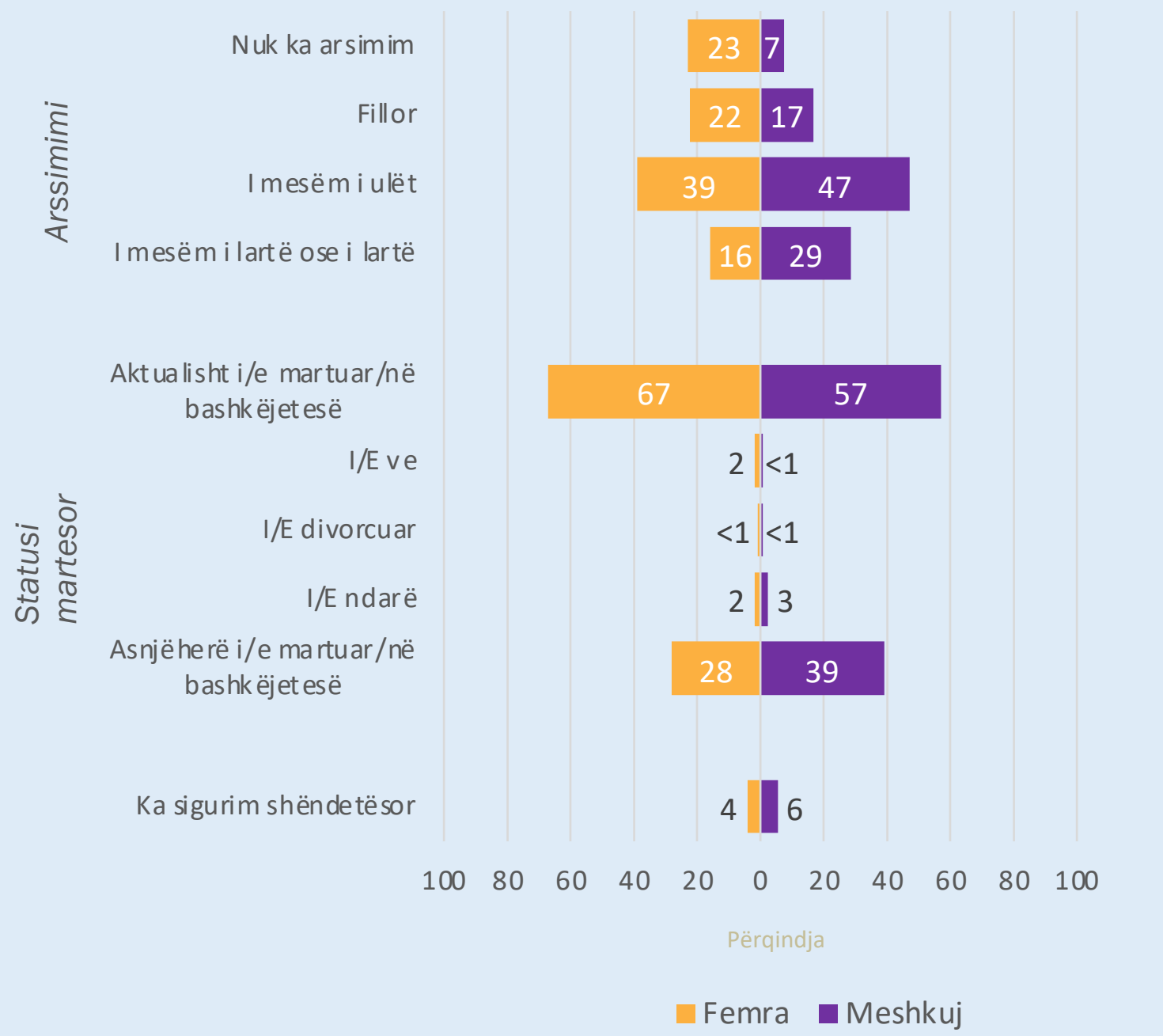

Shpërndarja në përqindje e femrave dhe meshkujve të moshës 15–49 vjeç sipas karakteristikave të përgjithshme

Profili i Fëmijëve
Kosovë

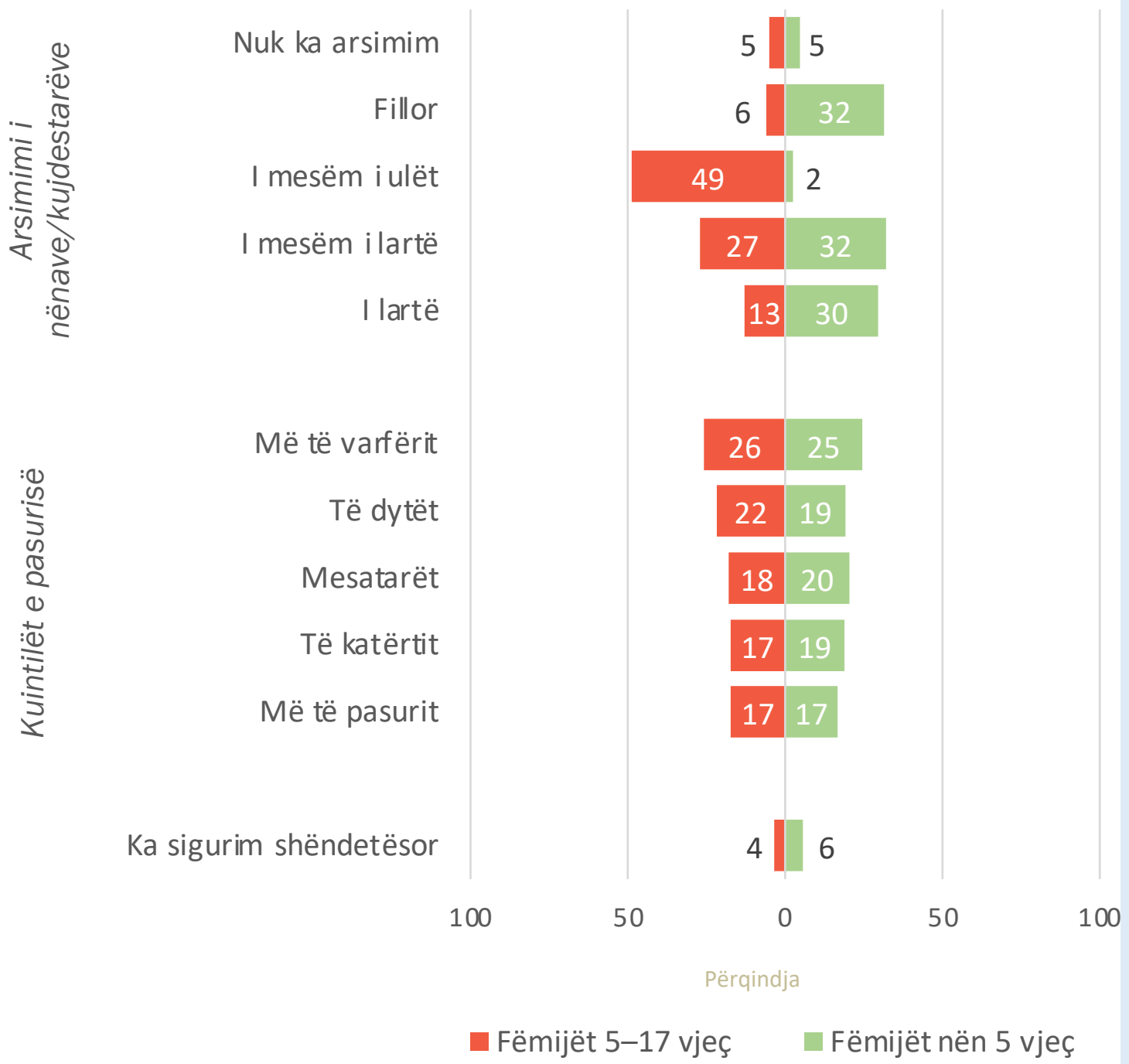

Shpërndarja në përqindje e fëmijëve të moshës 5–17 vjeç dhe fëmijëve nën 5 vjeç sipas karakteristikave

Profili i Fëmijëve
Komunitetet Rom, Ashkali dhe Egjiptian në Kosovë

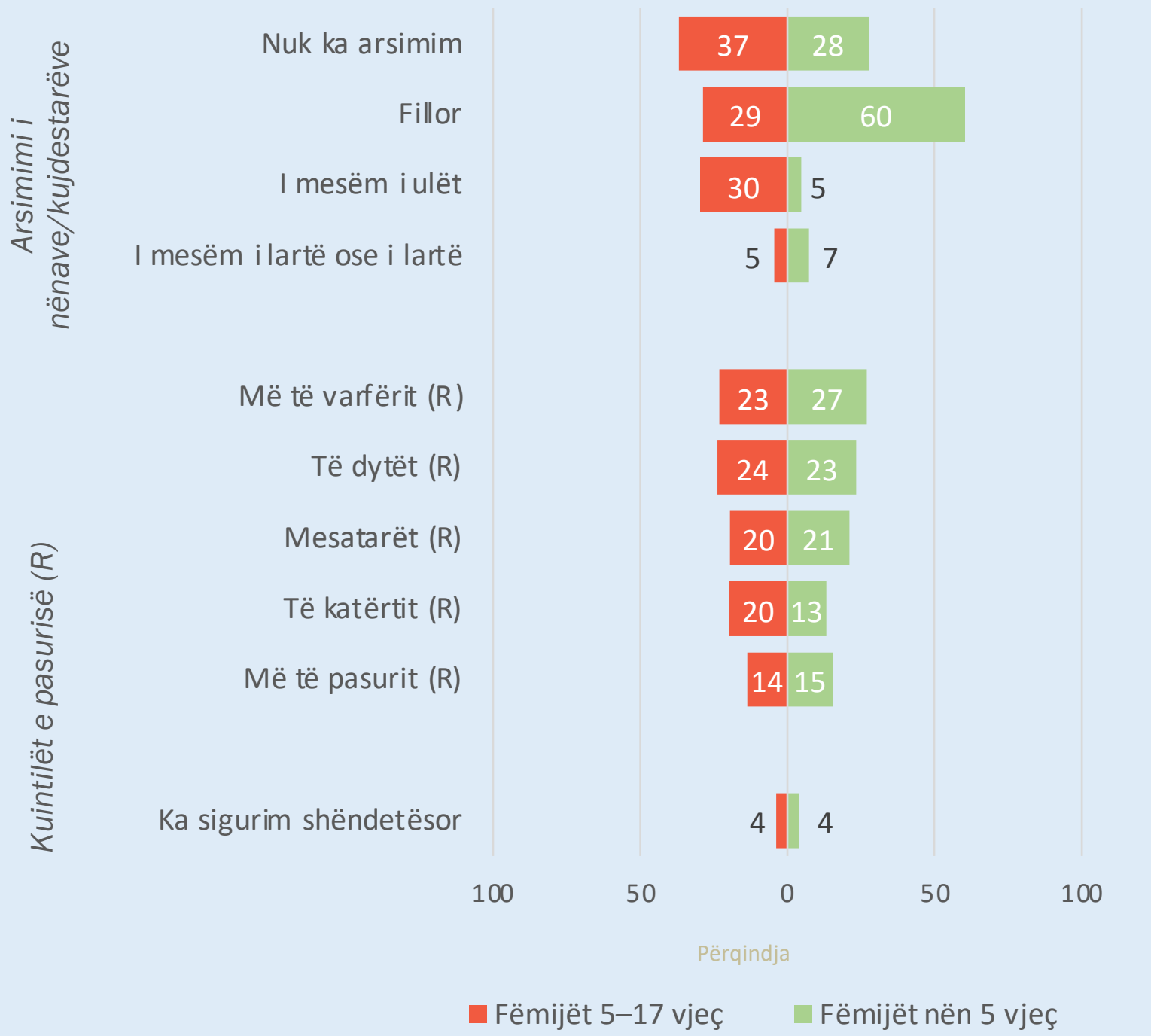

Shpërndarja në përqindje e fëmijëve të moshës 5–17 vjeç dhe fëmijëve nën 5 vjeç sipas karakteristikave

(R) Indeksi i pasurisë është ndërtuar duke përdorur informacionin mbi asetet e ekonomive familjare me supozimin se kjo reflekton pasurinë afatgjatë, duke i renditur ekonomitë familjare sipas pasurisë, nga më të varfrat te ato më të pasurat. Llogaritjet janë kryer veçmas në mostrën për MICS për Kosovën dhe mostrën për MICS me komunitetet rom, ashkali dhe egjiptian në Kosovë, duke përdorur karakteristikat për secilën mostër përkatëse. Rezultatet e pasurisë të llogaritura, pra janë të zbatueshme vetëm për të dhënat e veçanta në të cilat bazohen dhe ndryshojnë për dy anketat. Gjetjet sipas rezultateve të pasurisë të llogaritura për MICS me Komunitetet Rom, Ashkali dhe Egjiptian tregohen me '(R)' në grafikon.

Modalitetet e jetesës së fëmijëve

Kosovë

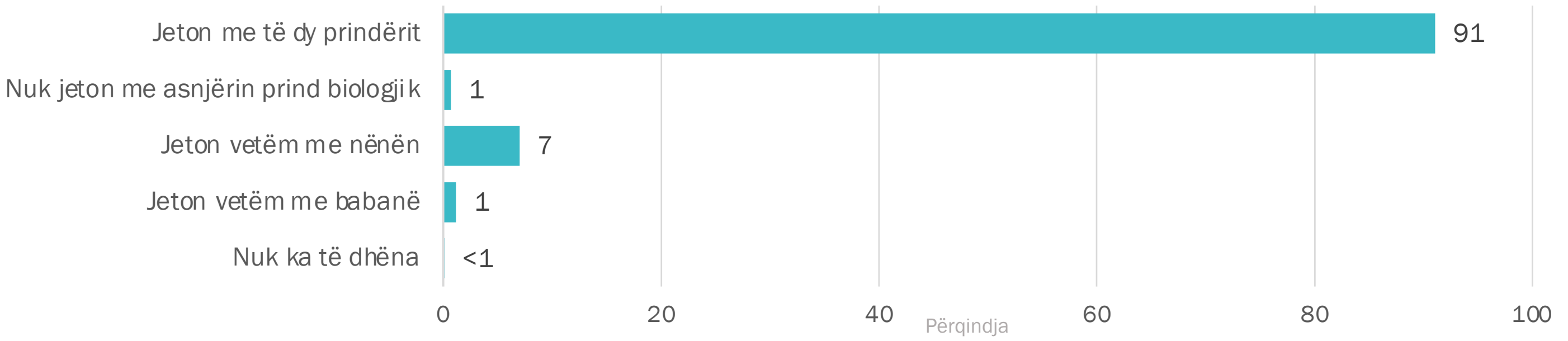

Shpërndarja në përqindje e fëmijëve të moshës 0–17 vjeç sipas modalitetit të jetesës
Vlerat nuk përputhen në 100 përqind për arsye të rrumbullaksimit

Komunitetet Rom, Ashkali dhe Egjiptian në Kosovë

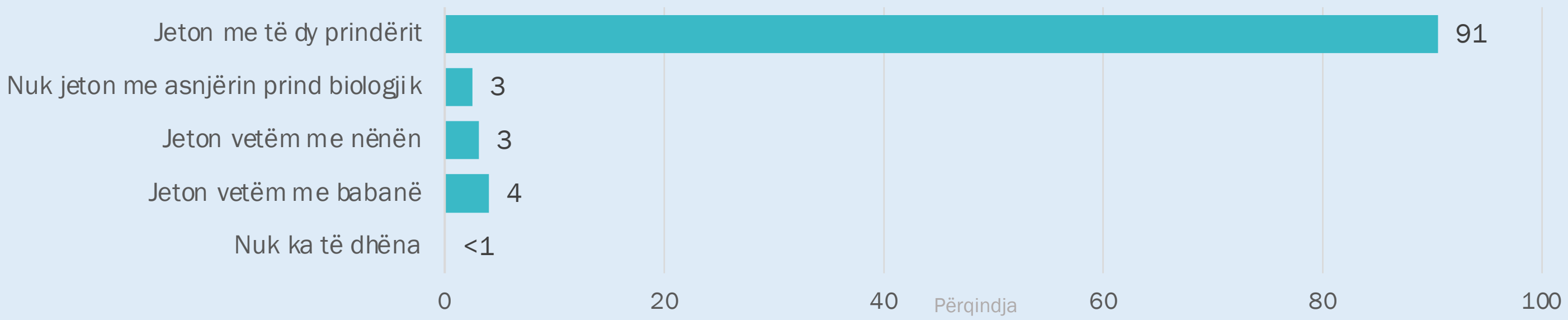

Shpërndarja në përqindje e fëmijëve të moshës 0–17 vjeç sipas modalitetit të jetesës
Vlerat nuk përputhen në 100 përqind për arsye të rrumbullaksimit

Mesazhet kryesore

- Anketa e Treguesve të Shumëfishtë për Kosovë (MICS) dhe MICS me komunitetet Rom, Ashkali dhe Egjiptian në Kosovë jane realizuar me qëllimin për të siguruar vlerësime për një numër të madh të treguesve mbi situatën e fëmijëve dhe femrave në nivelin kombëtar si dhe në zonat urbane dhe rurale.
- Shkalla e përgjigjes në nivelin e ekonomive familjare për anketën e popullsisë se përgjithshme është 91 përqind. Për anketën e komuniteteve Rom, Ashkali dhe Egjiptian, niveli i përgjigjes së ekonomisë familjare është 94 përqind.
- Madhësia mesatare e ekonomisë familjare në Kosovë është 4.9 anëtarë. Në Komunitetet Rom, Ashkali and Egjiptian, madhësia mesatare e ekonomisë familjare është 5.8 anëtarë.
- 9 nga 10 ekonomitë familjare kanë kryefamiljar meshkuj, dhe 1 në 10 kanë kryefamiljare femra - si në popullatën e përgjithshme të Kosovës ashtu edhe në komunitetet Rom, Ashkali and Egjiptian në Kosovë
- Rreth dy të tretat e femrave të moshës 15–49 vjeç dhe pak më shumë se gjysma e meshkujve të kësaj moshe janë të martuar ose bashkëjetojnë.
- Mbulimi me sigurim shëndetësor është shumë i ulët në mesin e femrave dhe meshkujve të moshës 15–49 vjeç, fëmijëve nën moshën 5 vjeç dhe fëmijëve të moshës 5–17 vjeç, si në popullatën e përgjithshme ashtu edhe në mesin e atyre që jetojnë në komunitetet Rom, Ashkali and Egjiptian në Kosovë (më e larta është 12 përqind tek meshkujt).
- 3 përqind e fëmijëve të moshës 0–17 vjeç nuk jetojnë me asnjërin prind biologjik, ndërsa 7 përqind jetojnë vetëm me një prind biologjik. 1 përqind e fëmijëve të kësaj moshe në mesin e komuniteteve Rom, Ashkali dhe Egjiptian nuk jetojnë me prindërit biologjikë, ndërsa 8 përqind jetojnë vetëm me një prind.

Anketa e Treguesve të Shumëfishtë për Kosovë (MICS) dhe MICS me komunitetet Rom, Ashkali dhe Egjiptian në Kosovë janë janë realizuar në 2019-2020 nga Agjencia e Statistikave të Kosovës (ASK) si pjesë e programit global MICS. Mbështetja teknike u sigurua nga Fondi i Kombeve të Bashkuara për Fëmijët (UNICEF), me fonde të siguruara nga Ministria e Financave (MF), Qeveria e Luksemburgut, Fondacioni i Mijëvjeçarit në Kosovë (MFK), UNICEF, Ekipi i Kombeve të Bashkuara të Kosovës (UNKT), Fondi i Popullsisë i Kombeve të Bashkuara (UNFPA) dhe UN Women.
Qëllimi i kësaj pasqyre të shkurtër informative është shpërndarja e gjetjeve të zgjedhura nga MICS për Kosovën 2019-2020 në Kosovë dhe MICS 2019-2020 për Komunitetet Rom, Ashkali dhe Egjiptian në Kosovë në lidhje me Karakteristikat e Mostrës dhe Anketës. Të dhënat nga kjo pasqyrë e shkurtër informative mund të gjenden në tabelat SR.1.1, SR.4.1, SR.3.1, SR.5.1W, SR.5.1M, SR.5.2 dhe SR.5.3 (treguar me shkronjën ‘R 'për MICS-in për Kosovën e Komuniteteve Romë, Ashkali dhe Egjiptianë) në Raportin e Gjetjeve të Anketës.
Pasqyrat e shkurtra informative të mëtejshme statistikore dhe Raporti i Gjetjeve të Anketës për këtë dhe anketa të tjera janë në dispozicion në mics.unicef.org/surveys.